

Πρόγραμμα «Εμβολιασμοί Από Ιδιώτη Ιατρό»

Περιεχόμενα

1.	Είσοδος στην εφαρμογή.....	3
1.1	Είσοδος ιδιώτη ιατρού	3
2.	Λειτουργία Εφαρμογής	4
2.1	Παραλαβές Εμβολίων.....	4
2.2	Εμβολιασμός	6
2.3	Δημιουργία Ραντεβού	10
2.4	Πρόγραμμα.....	12

1. Είσοδος στην εφαρμογή

Η είσοδος του ιατρού στην πλατφόρμα γίνεται επιλέγοντας τον σχετικό σύνδεσμο μέσα από την ιστοσελίδα emvolio.gov.gr.


1.1 Είσοδος ιδιώτη ιατρού

Μετά από επιτυχή είσοδο του ιδιώτη ιατρού απαιτείται η συμπλήρωση όλων των απαραίτητων στοιχείων του ιατρού καθώς και του εμβολίου που θα είναι διαθέσιμο για τον συγκεκριμένο ιατρό.

Τα πεδία προς συμπλήρωση, τα οποία είναι και υποχρεωτικά, είναι τα εξής.

- **Στοιχεία Ιατρού**
 - *Διεύθυνση:* συμπληρώνεται η διεύθυνση του ιδιωτικού ιατρείου
 - *ΤΚ:* συμπληρώνεται ο ΤΚ του ιδιωτικού ιατρείου
 - *Τηλέφωνο:* συμπληρώνεται το τηλέφωνο του ιδιωτικού ιατρείου
 - *Email:* συμπληρώνεται το email επικοινωνίας
- **Στοιχεία Εμβολίου**
 - *Εμβόλιο:* επιλέγεται από λίστα το είδος του εμβολίου που είναι διαθέσιμο για τον συγκεκριμένο ιδιώτη ιατρό
 - *Κέντρο Παραλαβής:* επιλέγεται από λίστα το εμβολιαστικό κέντρο από το οποίο θα προμηθεύεται την απαραίτητη ποσότητα εμβολίων ο συγκεκριμένος ιδιώτης ιατρός

Η διαδικασία της εγγραφής των στοιχείων ολοκληρώνεται πατώντας το κουμπί **Υποβολή**.

 Εμβολιασμός COVID-19 Αρχική Αποσύνδεση

Καλώς ήρθατε στην εφαρμογή "Εμβολιασμός από Ιδιώτη Ιατρό"

Συμπληρώστε τα στοιχεία σας τα οποία θα είναι διαθέσιμα στους πολίτες.

Στοιχεία Ιατρού


Διεύθυνση	<input type="text" value="ΚΗΦΙΣΙΑΣ 35"/>
ΤΚ	<input type="text" value="15231"/>
Τηλέφωνο	<input type="text" value="2103201000"/>
Email	<input type="text" value="test@gmail.com"/>

Στοιχεία Εμβολίου

Εμβόλια	<input type="text" value="Pfizer"/>
Κέντρο	<input type="text" value="Τ.Ι. ΑΜΠΕΛΟΚΗΠΩΝ (Καρτ' οίκου)"/>

Υποβολή

Επίσης, δίνεται η δυνατότητα μεταβολής των καταχωρημένων στοιχείων χρησιμοποιώντας το κουμπί **Επεξεργασία** και στη συνέχεια Αποθήκευση ή Ακύρωση.

 Εμβολιασμός COVID-19 Αρχική Αποσύνδεση

[Εμβολιασμός](#) [Δημιουργία Ραντεβού](#) [Πρόγραμμα](#) [Παραλαβές Εμβολίων](#)

Στοιχεία Ιατρού

Όνομα 8DA1257C76EEFED750603A9F86
851DA1
C1EF6F21DC2D56AAABEBDB659
3EB7832

Διεύθυνση [Redacted]

TK 12461

Τηλέφωνο [Redacted]

Email [Redacted]@yahoo.gr

Επεξεργασία

Στοιχεία Εμβολίου


Εμβόλια Pfizer

Κέντρο Παραλαβής Κ.Υ. ΧΑΙΔΑΡΙΟΥ (Κατ' οίκον)

Διεύθυνση ΦΑΒΙΕΡΟΥ 17 ΚΑΙ ΠΑΦΟΥ

Επεξεργασία

Τα στοιχεία που δηλώνετε ενδέχεται να είναι εμφανή δημόσια στους πολίτες.

 Εμβολιασμός COVID-19 Αρχική Αποσύνδεση

[Εμβολιασμός](#) [Δημιουργία Ραντεβού](#) [Πρόγραμμα](#) [Παραλαβές Εμβολίων](#)

Στοιχεία Ιατρού

Όνομα 8DA1257C76EEFED750603A9F86
851DA1
C1EF6F21DC2D56AAABEBDB659
3EB7832

Διεύθυνση [Redacted]

TK 12461

Τηλέφωνο [Redacted]

Email [Redacted]@yahoo.gr

Επεξεργασία

Στοιχεία Εμβολίου

Εμβόλια


Κέντρο Παραλαβής Κ.Υ. ΧΑΙΔΑΡΙΟΥ (Κατ' οίκον)

Τα στοιχεία που δηλώνετε ενδέχεται να είναι εμφανή δημόσια στους πολίτες.

2. Λειτουργία Εφαρμογής

2.1 Παραλαβές Εμβολίων

Η οθόνη «**Παραλαβές Εμβολίων**» χρησιμοποιείται για την εισαγωγή της ποσότητας των εμβολίων που προμηθεύεται ο ιατρός από το κέντρο προμηθευτή.

 Εμβολιασμός COVID-19 Αρχική Αποσύνδεση

Παραλαβές Αποστολών

Ημερομηνία από: Έως:

Η εισαγωγή παραλαβής γίνεται πατώντας το κουμπί **Προσθήκη** και συμπληρώνοντας τις απαραίτητες πληροφορίες στην οθόνη «Παραλαβή Αποστολής» οι οποίες είναι:

- **Αριθμός Παραγγελίας:** εισαγωγή αριθμού παραγγελίας
- **Αριθμός Δελτίου Αποστολής:** εισαγωγή αριθμού δελτίου αποστολής
- **Ημερομηνία Παραλαβής:** επιλογή ημερομηνίας παραλαβής των εμβολίων
- **Εμβόλιο:** επιλογή είδους εμβολίου από λίστα
- **Μονάδα Μέτρησης:** επιλογή μονάδας μέτρησης (φιαλίδιο, δόση, ml)
- **Ποσότητα:** εισαγωγή της ποσότητας των εμβολίων που έχει παραλάβει
- **Παρτίδα:** εισαγωγή του αριθμού της παρτίδας των εμβολίων που έχει παραλάβει

The screenshot shows the 'Παραλαβή Αποστολής' (Vaccine Receipt) form on the govgr COVID-19 portal. The form is titled 'Στοιχεία Παραλαβής' (Receipt Details) and contains the following fields:

- Αριθμός Παραγγελίας: 123
- Αριθμός Δελτίου Αποστολής: 001
- Ημερομηνία Παραλαβής: 24/9/2021
- Εμβόλιο: Pfizer
- Μονάδα Μέτρησης: Bottle
- Ποσότητα: 1
- Παρτίδα: LOT286

At the bottom right of the form, there are two buttons: 'Πίσω' (Back) and 'Εκτέλεση' (Execute).

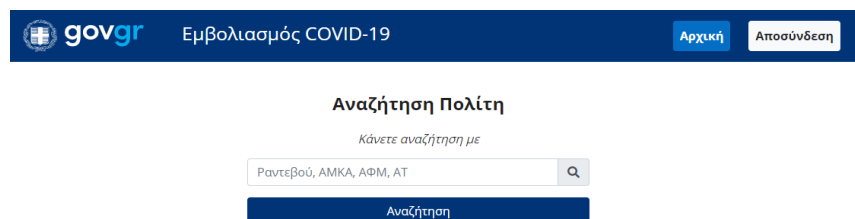
Για την ολοκλήρωση της καταχώρησης επιλέγεται το κουμπί **Εκτέλεση** και η εγγραφή εμφανίζεται ως εξής:

The screenshot shows the 'Παραλαβές Αποστολών' (Vaccine Receipts) summary page on the govgr COVID-19 portal. The page displays the following information:

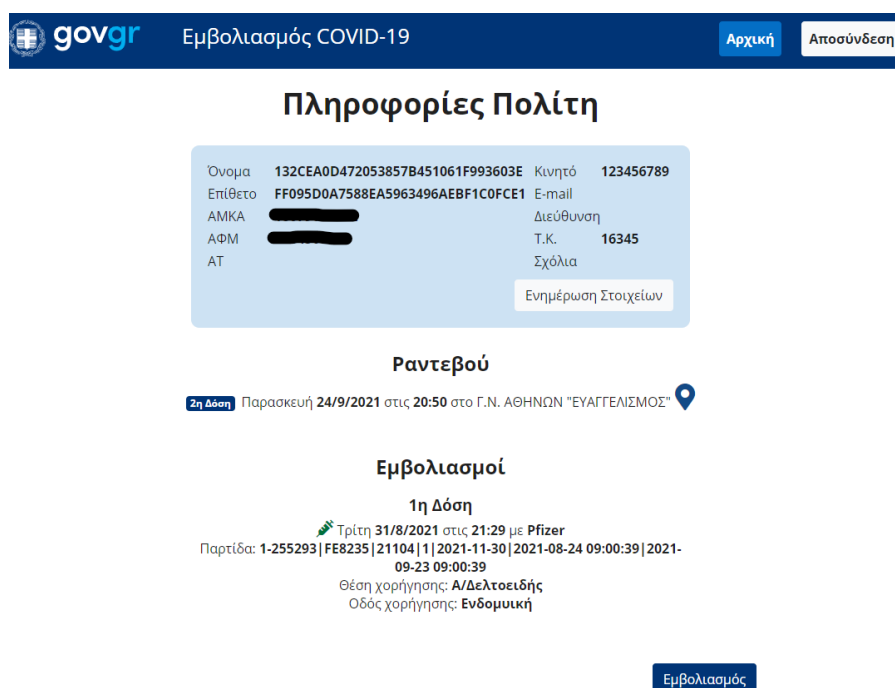
- Header: govgr Εμβολιασμός COVID-19, Αρχική, Αποσύνδεση
- Section: Παραλαβές Αποστολών
- Filters: Ημερομηνία από: 24/9/2021, Έως: 24/9/2021, Προσθήκη
- Summary:
 - Αρ. Παραγγελίας: 123
 - Αρ. Δελτίου Αποστολής: 001
 - 24/09/2021
 - Pfizer 1 Bottle | LOT286

2.2 Εμβολιασμός

Πατώντας την επιλογή «**Εμβολιασμός**» εμφανίζεται η οθόνη αναζήτησης πολίτη με κριτήρια αναζήτησης τον κωδικό ραντεβού, το ΑΜΚΑ, το ΑΦΜ και τον ΑΔΤ.



Μετά από επιτυχημένη αναζήτηση εμφανίζονται οι πληροφορίες του πολίτη που αφορούν στα προσωπικά στοιχεία, τα στοιχεία του τρέχοντος ενεργού ραντεβού καθώς και τους ολοκληρωμένους εμβολιασμούς, εφόσον έχει.




Για την καταχώρηση του εμβολιασμού ο ιατρός επιλέγει το κουμπί **Εμβολιασμός**, όπου εμφανίζονται τα απαραίτητα στοιχεία προς συμπλήρωση. Αυτά είναι:

- **Ημ/νία και Ωρα:** επιλογή της ημερομηνίας και ώρας του εμβολιασμού
- **Είδος Εμβολίου:** επιλογή του εμβολίου
- **Θέση Χορήγησης:** επιλογή θέσης χορήγησης
 - Α/Δελτοειδής: αριστερός δελτοειδής μυς – άνω μέρος του βραχίονα (μπράτσο)
 - Δ/ Δελτοειδής: δεξιός δελτοειδής μυς – άνω μέρος του βραχίονα (μπράτσο)
- **Οδός Χορήγησης:** επιλογή οδού χορήγησης,
 - Ενδομυϊκή: έγχυση του φαρμάκου με βελόνα μέσα στον μυ
 - Υποδόρια: έγχυση του φαρμάκου με βελόνα στον υποδόριο ιστό (λίπος)
- **Παρτίδα:** εισαγωγή του αριθμού παρτίδας του εμβολίου
- **Δόση:** η δόση στην οποία αφορά ο εμβολιασμός (1^η ή 2^η)
- **Εμβολιασμός κατ' οίκον:** επιλογή του κουμπιού στην περίπτωση που ο εμβολιασμός γίνεται κατ' οίκον
- **Υπάρχει εκπρόσωπος:** συμπλήρωση στοιχείων στην περίπτωση που υπάρχει εκπρόσωπος
 - Όνομα: όνομα εκπροσώπου
 - Επίθετο: επίθετο εκπροσώπου
 - ΑΤ: αριθμός ταυτότητας εκπροσώπου
 - Κινητό: κινητό τηλέφωνο εκπροσώπου
- **Σχόλιο:** εισαγωγή σχολίων

Κατά την επιλογή του κουμπιού **Εμβολιασμός Κατ' οίκον** εμφανίζεται στην οθόνη σχετικό ερωτηματολόγιο το οποίο ο ιατρός είναι υποχρεωτικό να συμπληρώσει.

Σημείωση! το ερωτηματολόγιο είναι διαθέσιμο μόνο για την ολοκλήρωση εμβολιασμού πολιτών οι οποίοι δεν έχουν ενταχθεί ακόμα στο πρόγραμμα εμβολιασμού κατ' οίκον.

 govgr Εμβολιασμός COVID-19 Αρχική Αποσύνδεση

Εμβολιασμός

Ημ/νία και Ώρα

24/9/2021 12:36 μμ

Είδος Εμβολίου

Pfizer

Θέση Χορήγησης

A/Δελτοιδής

Οδός Χορήγησης

Ενδομυική

Παρτίδα

111

Δόση

2

Εμβολιασμός κατ' οίκον

☒

Όλες οι παρακάτω ερωτήσεις πρέπει να απαντηθούν:

Πληροφορίες Προσβασιμότητας / Δυνατότητας Βάδισης

☒ Ναι

☐ Όχι

Ο πολίτης έχει σημαντικό βαθμό έκπτωση της λειτουργικότητας που δεν του επιτρέπει να μετακινηθεί χωρίς υποστήριξη (βαδίζει με υποστήριξη, με βακτηρία, με περιπατητήρα τύπου Π) ή μετακινείται μόνο με αναστητικό αμαξίδιο ΚΑΙ διαμένει σε οίκημα που δεν πληροί τις προδιαγραφές προσβασιμότητας για ΑμεΑ:

☒ Ναι

☐ Όχι

Ο πολίτης βρίσκεται σε μόνιμο κλινοστατισμό και δύναται να μετακινηθεί μόνο με φορείο:

☐ Ναι

☒ Όχι

Για την ολοκλήρωση του εμβολιασμού επιλέγεται το κουμπί **Εμβολιάστηκε**. Έπειτα, εμφανίζεται μήνυμα επιβεβαίωσης των στοιχείων του εμβολιασμού με επιλογές ΝΑΙ/ΟΧΙ όπου στην περίπτωση που ο ιατρός επιλέξει ΟΧΙ επιστρέφει ξανά πίσω στην οθόνη της καταχώρησης των στοιχείων του εμβολιασμού, ενώ στην περίπτωση που επιλέξει ΝΑΙ καταχωρείται ο εμβολιασμός χωρίς δυνατότητα μεταβολής.

Επιβεβαίωση Στοιχείων Εμβολιασμού

Επιβεβαιώστε ότι τα στοιχεία είναι σωστά:

Ημ/νία και Ώρα: **24/09/2021 12:36**

Είδος Εμβολίου: **Pfizer**

Θέση Χορήγησης: **A/Δελτοιδής**

Οδός Χορήγησης: **Ενδομυική**

Παρτίδα: **111**


Δόση: **2**

Σχόλια: **test**

Προσοχή: Δεν θα έχετε δικαίωμα τροποποίησης αργότερα!

ΟΧΙ ΝΑΙ

Με την ολοκλήρωση του εμβολιασμού εμφανίζεται η ενημερωμένη καρτέλα του πολίτη.

 govgr

Εμβολιασμός COVID-19

Αρχική

Αποσύνδεση

Πληροφορίες Πολίτη

Όνομα

244351B1506DAABB4EA6FCD77CC28DAD

Επίθετο

9F62EA7E37253075B947EC9633EDBBD7

ΑΜΚΑ

ΑΦΜ

ΑΤ

Κινητό

123456789

E-mail

Διεύθυνση

T.K.


68131

Σχόλια

Ενημέρωση Στοιχείων

Εμβολιασμοί

2η Δόση

 Παρασκευή 24/9/2021 στις 13:55 με Pfizer


Παρτίδα: 22

Θέση χορήγησης: Α/Δελτοειδής

Οδός χορήγησης: Ενδομυϊκή

Σχόλιο: σχολίο

1η Δόση

 Δευτέρα 30/8/2021 στις 11:02 με Pfizer

Παρτίδα: 4149400|FE4728|21432|1|2021-10-31|2021-08-26 08:00|2021-09-26 08:00

Θέση χορήγησης: Α/Δελτοειδής


Οδός χορήγησης: Ενδομυϊκή

Για την καταχώρηση αδυναμίας εμβολιασμού ο ιατρός ακολουθεί τα ίδια βήματα που έχουν περιγραφεί παραπάνω στην αναζήτηση πολίτη.

Στην σχετική οθόνη με τις πληροφορίες του πολίτη επιλέγετε το κουμπί **Εμβολιασμός** και εν συνεχεία το κουμπί **Αδυναμία Εμβολιασμού**. Κατά την επιλογή αδυναμίας εμβολιασμού εμφανίζεται οθόνη στην οποία συμπληρώνονται οι παρακάτω πληροφορίες:

- **Λόγος μη εμβολιασμού:** επιλογή του λόγου μη εμβολιασμού από λίστα
- **Σχόλιο για μη εμβολιασμό:** εισαγωγή σχολίων

Σημείωση! για την επιτυχημένη καταχώρηση μη εμβολιασμού είναι υποχρεωτικό να έχει συμπληρωθεί πρώτα η τιμή του πεδίου Είδος Εμβολίου στην οθόνη Εμβολιασμός.

 govgr

Εμβολιασμός COVID-19

Αρχική

Αποσύνδεση

Εμβολιασμός

Ημ/νία και Ώρα 29/7/2021 9:12 πμ

Μη Εμβολιασμός

Λόγος μη εμβολιασμού


Αδιαθεσία

μη εμβολιασμός

Ακύρωση

Αποθήκευση

Με την ολοκλήρωση του μη εμβολιασμού εμφανίζεται η σχετική πληροφορία στην οθόνη.

 govgr

Εμβολιασμός COVID-19

Αρχική

Αποσύνδεση


Πληροφορίες Πολίτη

Όνομα	FIRST NAME 310	Κινητό	
Επίθετο	LAST NAME 310	E-mail	
ΑΜΚΑ		Διεύθυνση	
ΑΦΜ		Τ.Κ.	00000
ΑΤ		Σχόλια	


Ενημέρωση Στοιχείων

Εμβολιασμοί

2η Δόση

 Πέμπτη 29/7/2021 στις 21:12
Λόγος μη εμβολιασμού: **Αδιαθεσία**
Σχόλιο για μη εμβολιασμό: **μη εμβολιασμός**


1η Δόση

 Τετάρτη 07/7/2021 στις 00:00 με **Pfizer**
Θέση χορήγησης: **Α/Δελτοειδής**
Οδός χορήγησης: **Ενδομυϊκή**


Εμβολιασμός

2.3 Δημιουργία Ραντεβού

Η συγκεκριμένη επιλογή χρησιμοποιείται από τον ιατρό για την δημιουργία ραντεβού πολιτών οι οποίοι έχουν ενταχθεί στο πρόγραμμα εμβολιασμών κατ' οίκον. Πατώντας την επιλογή εμφανίζεται η οθόνη αναζήτησης πολίτη με κριτήρια τον Τ.Κ. και την επιλογή του εμβολίου.


 Εμβολιασμός COVID-19 Αρχική Αποσύνδεση

Αναζήτηση Πολιτών




Αναζήτηση

Μετά από επιτυχημένη αναζήτηση εμφανίζεται λίστα με τους διαθέσιμους πολίτες προς επιλογή οι οποίοι είτε έχουν τον ίδιο Τ.Κ. με αυτόν της αναζήτησης είτε βρίσκονται σε κοντινή απόσταση από αυτόν.

 Εμβολιασμός COVID-19 Αρχική Αποσύνδεση

Αναζήτηση Πολιτών



Αναζήτηση

Όνομα

Επώνυμο

ΑΜΚΑ

Διεύθυνση

283303D60E1BDAA66C0CBF3E200585AB

F94DB1186D173A91F07043F54B494092

ΣΑΡΚΟΥΔΙΝΟΥ 057

Όνομα

Επώνυμο

ΑΜΚΑ

Διεύθυνση

9886F4BF8CFD4ABE61603D537188C6A4

72F4E6A3F124726E943636F0D1C60647

ΚΡΕΒΑΤΑ 102B

Όνομα

Επώνυμο

ΑΜΚΑ

Διεύθυνση

5F8E5A20BAE3BFF061C9A0A7C471AA57

6DCF92E7965BE753AAC749F11F08CB58

ΛΕΒΑΔΕΙΑΣ 056

Επιλέγοντας έναν από τους πολίτες της λίστας εμφανίζονται σε νέα οθόνη τα στοιχεία του καθώς επίσης και τα απαραίτητα πεδία προς συμπλήρωση για την δημιουργία του ραντεβού. Αυτά είναι:

- **Ημ/νία και Ωρα:** επιλογή ημερομηνίας και ώρας ραντεβού
- **Είδος Εμβολίου:** επιλογή είδος εμβολίου από λίστα
- **Δόση:** εισαγωγή δόσης

Στοιχεία Πολίτη

Όνομα

Επώνυμο

ΑΤ

ΤΚ

Διεύθυνση

8264571DCC0A403DF728C104CA37269B

BE154710389954D5EF421403B0AFCB99

11526

ΡΟΣΤΟΒΙΟΥ 4

ΑΜΚΑ

ΑΦΜ

Κινητό

Mail



123456789

Είδος Εμβολίου

Δόση

Σας προτείνουμε να προγραμματίσετε το ραντεβού άμεσα

Ημ/νία και Ωρα

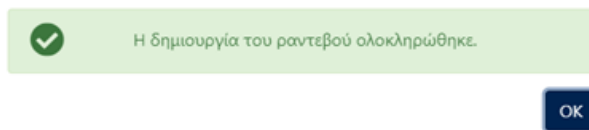
 

Ραντεβού Ημέρας

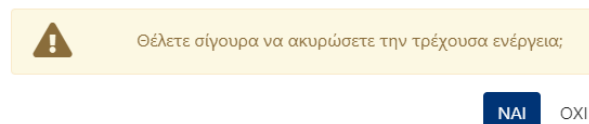
☐

Πίσω Δημιουργία Ραντεβού

Για την ολοκλήρωση της δημιουργίας του ραντεβού ο ιατρός επιλέγει το κουμπί **Δημιουργία Ραντεβού** και τέλος εμφανίζεται σχετικό ενημερωτικό μήνυμα επιτυχημένης ολοκλήρωσης.



Στην παραπάνω οθόνη των στοιχείων του πολίτη διατίθεται η επιλογή επιστροφής με την χρήση του κουμπιού Πίσω και εμφάνιση σχετικού μηνύματος επιβεβαίωσης ΝΑΙ/ΟΧΙ.



Επίσης, μια επιπρόσθετη πληροφορία η οποία διατίθεται στον ιατρό είναι η λίστα με τα ραντεβού της ημέρας επιλέγοντας το κουμπί **Ραντεβού Ημέρας**.

Στοιχεία Πολίτη

Όνομα

9886F4BF8CFD4ABE61603D537188C6A4

Επίθετο

72F4E6A3F124726E943636F0D1C60647

ΑΤ

AT

ΤΚ

18539

Διεύθυνση

ΚΡΕΒΑΤΑ 102Β

ΑΜΚΑ

[REDACTED]

ΑΦΜ

[REDACTED]

Κινητό

123456789

Mail

Είδος Εμβολίου

Pfizer

Δόση

1

Σας προτείνουμε να προγραμματίσετε το ραντεβού άμεσα

Ημ/νία και Ώρα

24/9/2021 3:30 μμ

Ραντεβού Ημέρας

☒

Ραντεβού Ημέρας

12:00 μμ

ΡΟΣΤΟΒΙΟΥ 4, 11526,
CFFFFE8CC588C53A26AB7751DCD4EE70
8CBE25950162EF205574D8EB354DD556

12:32 μμ

18452, B7FE3F7A02861994D98DE148E36766D7
8F7BFA6F8063466F53CF60BFA1E9EB2F

12:36 μμ

16345, FF095D0A7588EA5963496AEBF1C0FCE1
132CEA0D472053857B451061F993603E
12135, 1EB93C7D326A663FF03A2D1718957E7B

Πίσω

Δημιουργία Ραντεβού

2.4 Πρόγραμμα

Πατώντας την επιλογή «**Πρόγραμμα**» εμφανίζεται το πρόγραμμα των ραντεβού (ενεργά, επιτυχημένα, αδυναμία εμβολιασμού) σε μορφή ημερολογίου με δυνατότητα επισκόπησης σε επίπεδο ημέρας, εβδομάδας και μήνα.

govgr Εμβολιασμός COVID-19							Αρχική	Αποσύνδεση
Today < >		Ιούλιος 2021		Ραντεβού στην επιλογή: 0		Ημέρα Εβδομάδα Μήνας		
Δευτέρα	Τρίτη	Τετάρτη	Πέμπτη	Παρασκευή	Σάββατο	Κυριακή		
28	29	30	01	02	03	04		
05	06	07	08	09	10	11		
12	13	14	15	16	17	18		
19	20	21	22	23	24	25		
26	27	28	29	30	31	01		
		LAST NAME 320 FI 62DF1F2CA14DBE0		6FBA75176DB7788		DEA6E0A8BB0175E		
					
02	03	04	05	06	07	08		

Επιλέγοντας μια συγκεκριμένη ημέρα εμφανίζεται το πλήθος των ραντεβού στο κέντρο της οθόνης με δυνατότητα ανανέωσης πατώντας το σχετικό εικονίδιο.

Ραντεβού στην επιλογή: 4

Ο διαχωρισμός των ραντεβού γίνεται ανά χρωματισμό:

- **Πράσινο χρώμα:** εκτελεσμένα ραντεβού
- **Μπλε χρώμα:** ενεργά ραντεβού
- **Κόκκινο χρώμα:** αδυναμία εμβολιασμού

Πατώντας επάνω σε ένα εκτελεσμένο ραντεβού (**πράσινο**) εμφανίζονται σε νέα οθόνη οι βασικές πληροφορίες του εμβολιασμού, δηλαδή ποια δόση αφορά (1^η ή 2^η), ονοματεπώνυμο πολίτη και ΑΜΚΑ πολίτη. Στην συγκεκριμένη κατηγορία ραντεβού δεν υπάρχει δυνατότητα μεταβολής του ραντεβού καθώς έχει ήδη εκτελεστεί. Με την επιλογή του κουμπιού **Πίσω** γίνεται επιστροφή στην οθόνη ημερολογίου.

govgr Εμβολιασμός COVID-19							Αρχική	Αποσύνδεση
Today < >		Ιούλιος 2021		Ραντεβού στην επιλογή: 1		Ημέρα Εβδομάδα Μήνας		
Δευτέρα	Τρίτη	Τετάρτη	Πέμπτη	Παρασκευή	Σάββατο	Κυριακή		
28	29	30	01	02	03	04		
05	06	07	08	09	10	11		
12	13	14	15	16	17	18		
19					24	25		
26					31	01		
02					07	08		

Πληροφορίες

Ραντεβού 1ης δόσης

LAST NAME 320 FIRST NAME 320

200000

Πίσω

Πατώντας επάνω σε ένα ενεργό ραντεβού (**μπλε**) εμφανίζονται οι ίδιες πληροφορίες του πολίτη αλλά με την διαφορά ότι οι διαθέσιμες ενέργειες είναι:

- **Ακύρωση ραντεβού:** επιλέγοντας ακύρωση ραντεβού αυτό ακυρώνεται και παύει να εμφανίζεται στην οθόνη του ημερολογίου στην συγκεκριμένη ημέρα.
- **Εμβολιασμός:** επιλέγοντας εμβολιασμός γίνεται ανακατεύθυνση στην οθόνη εκτέλεσης του εμβολιασμού και ακολουθείται η ίδια διαδικασία όπως έχει περιγραφεί παραπάνω στην ενότητα «Εμβολιασμός».

The screenshot shows the gov.gr COVID-19 vaccination portal. At the top, there's a header with the gov.gr logo and the text 'Εμβολιασμός COVID-19'. Below the header, there's a navigation bar with buttons for 'Αρχική' and 'Αποσύνδεση'. The main area displays a calendar for July 2021. A modal window titled 'Πληροφορίες' is open, showing details for a 1st dose appointment. The details include the appointment ID '6FBA75176DB77880066A1598D721BAC0', the patient's ID '844896A36585A2F42FAF7779C7E01456', and a partially obscured phone number '030 [REDACTED]'. At the bottom of the modal, there are three buttons: 'Πίσω', 'Ακύρωση ραντεβού', and 'Εμβολιασμός'.

Μετά την ολοκλήρωση του εμβολιασμού δίνεται η δυνατότητα προγραμματισμού του ραντεβού της 2^{ης} δόσης επιλέγοντας ημερομηνία και ώρα και πατώντας το κουμπί **Δημιουργία Ραντεβού**.

The screenshot shows the 'Στοιχεία Πολίτη' (Citizen Data) form. At the top, there's a header with the text 'Στοιχεία Πολίτη' and a close button. Below the header, there's a table with personal information. The table has two columns. The first column contains fields for 'Όνομα', 'Επίθετο', 'ΑΤ', 'ΤΚ', and 'Διεύθυνση'. The second column contains fields for 'ΑΜΚΑ', 'ΑΦΜ', 'Κινητό', and 'Mail'. Below the table, there's a section titled 'Εμβολιασμοί' (Vaccinations). This section contains a green checkmark icon and the text 'Παρασκευή 24/9/2021 στις 13:27 με Pfizer'. Below this, there's a field for 'Παρτίδα: 111'. There are also fields for 'Θέση χορήγησης: Δ/Δελτοειδής' and 'Οδός χορήγησης: Ενδομυική'. At the bottom, there's a field for 'Σχόλιο: σχολιο'. Below the 'Εμβολιασμοί' section, there's a form for scheduling a vaccination. It includes a dropdown menu for 'Είδος Εμβολίου' (Pfizer), a text input for 'Δόση' (2), and a date/time picker for 'Ημ/νία και Ώρα' (15/10/2021 1:27 μμ). There's also a toggle switch for 'Ραντεβού Ημέρας'. At the bottom right, there are two buttons: 'Πίσω' and 'Δημιουργία Ραντεβού'.

Πληροφορίες Πολίτη

Όνομα F5059D24566FCD930B1FBA5FEECAB30D
Επίθετο 959DF3D5AC74C2792D5B505AD8B8330C
ΑΜΚΑ [REDACTED]
ΑΦΜ [REDACTED]
ΑΤ [REDACTED]
Κινητό 123456789
E-mail [REDACTED]
Διεύθυνση ΑΓΑΛΙΑΝΟΥ 15
Τ.Κ. 11476
Σχόλια

Ενημέρωση Στοιχείων

Ραντεβού

2η Δόση Παρασκευή 15/10/2021 στις 13:27 στο [REDACTED]

Εμβολιασμοί

1η Δόση

Παρασκευή 24/9/2021 στις 13:27 με Pfizer
Παρτίδα: 111
Θέση χορήγησης: Δ/Δελτοειδής
Οδός χορήγησης: Ενδομυική
Σχόλιο: σχολιο

Εμβολιασμός

Σημείωση! Στην περίπτωση που ο πολίτης δεν επιθυμεί να προγραμματίσει το επαναληπτικό του ραντεβού το συγκεκριμένο ΑΜΚΑ θα συνεχίσει να εμφανίζεται στην λίστα της οθόνης Δημιουργία Ραντεβού.

Τέλος, πατώντας επάνω σε ένα ακυρωμένο ραντεβού (**κόκκινο**) εμφανίζονται οι ίδιες πληροφορίες του πολίτη (ονοματεπώνυμο, ΑΜΚΑ) χωρίς δυνατότητα μεταβολής του ραντεβού.

Για πιο λεπτομερή απεικόνιση των ραντεβού επιλέγεται η μορφή ημερολογίου σε επίπεδο Ημέρας.

12:00 μμ	
1:00 μμ	
2:00 μμ	
3:00 μμ	LAST NAME 320 FIRST NAME 320 - 1η δόση
4:00 μμ	
5:00 μμ	
6:00 μμ	62DF1F2CA14DBECDD8B81E673DC2CE2C F5307839947B7D851D66F85E2DCC5DF9 - 2η δόση
7:00 μμ	
8:00 μμ	EFE00716948A4B2A76D6C65D64D3EB1C BD1F5529EF78C26994B889199D342324 - 1η δόση
9:00 μμ	LAST NAME 310 FIRST NAME 310 - 2η δόση
10:00 μμ	034448BF1B19370C69E0829598FF2341 E18D962188A1F27E97CB58F09DDBEC5B - 1η δόση
11:00 μμ	

Show business hours